

青色申告会の アプリが便利!!

アンドロイド
はコチラ▶



Android版

アプリの
初期設定は
お気軽にご相談ください!

会報を
いつでも
どこでも

空き状況を
みなから
相談予約

会員証は
ここから
提示

新着情報
の確認

相談日前日
に予約確認
メールが届くので安心

パソコンでも
利用できる



6つの手順で登録完了！

STEP 1

アプリを
ダウンロードします。



iPhone、iPad版



Android版



STEP 2

アプリを起動し
所属会選択後
「新規会員登録」
へ。

江戸川北青色申告会

④ 新規会員登録
① ログイン情報を入力してログイン？
③ 所属会が異なる場合は？

STEP 3

「新規会員登録」ページで
必須事項を入力して
仮登録します。

※仮登録完了後メールが
届きますのでメールを
開いてください。
届かない場合は※注1へ

STEP 4

メールを開いて
記載の URL
にアクセス
します。

【青色アプリ】新規会員登録

完了のお知らせ (未読1件)

no-reply@shiro... 2022/12/11

このメールは御座いますのアドレスから送信して

います。

このメールに返信されても、返信内容の通知および

返信ができませんので、あらかじめご了承ください。

様

このたびは、青色アプリへご登録いただき、誠にあり

まなっております。

会員登録が完了しました。

会員ログインページから、登録したメールアドレス

・パスワードを入力してログインしてください。

https://www.shiro.../user/login/

※このメールにお答えできない場合は、ご

めくりませんが、結果していただきますようお願い

STEP 5

この画面が表示されれば
登録完了です。

新規会員登録が完了しました

会員ログインページから、登録したメールア
ドレス・パスワードを使用してログインして
ください。

青色申告会アプリを開く

STEP 6

青色申告会アプリを開く をタップし、
表示されたログインページに
メールアドレス・パスワード
を入力し、ログインして
ください。

パソコンでのご利用方法

STEP 1

江戸川北青色申告会
ホームページへ
アクセスします。

江戸川北青色申告会



STEP 2

ホームページ中段の
「ログインはこちら」
をクリックします。

会員の方

➡ ログインはこちら

STEP 3

以降は
アプリ同様の
手順（STEP2～）で
できます。

※注1

メールが届かない場合は以下の原因が考えられます。

- ・入力したメールアドレスに誤りがある。
- ・迷惑メールとして扱われている。など…

登録完了できない場合は、江戸川北青色申告会までご相談ください。
(電話番号：03-3656-0621) 2

09/12/2022現在

アンドロイドの場合

◆事前に以下事項をご用意ください。



新規会員登録

■ メールアドレス(ID) [必須]

■ パスワード [必須]

※半角英字、半角数字、記号の3種類のうち2種類以上を使用してください。使用可能な記号は「!\$%&@」です。

■ 会員番号 [必須]

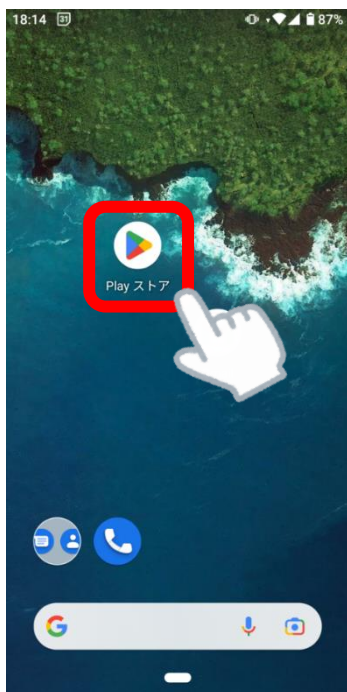
■ 名字(カナ) [必須]

■ 名前(カナ) [必須]

■ 電話番号

◆アプリをダウンロードする

①「Play ストア」をタップ



②「青色申告会」と検索

検索結果の中から「青色申告会」を選択する。



③「インストール」をタップ




④完了したら「開く」をタップ



◆初期登録をする

⑤「青色申告会」をタップ



⑥所属会を選択し決定をタップ



⑦「新規登録」をタップ



⑧必要事項を入力します

事前に用意した事項を入力します。

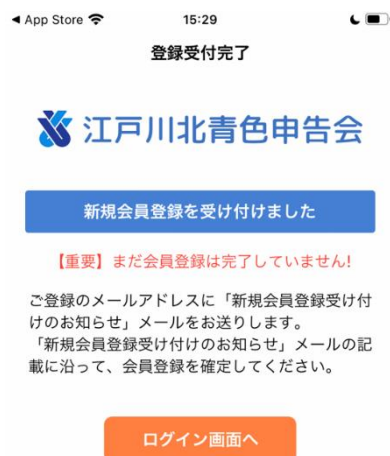


⑨同意にチェックし、確認画面へ進む

⑩「登録する」をタップ

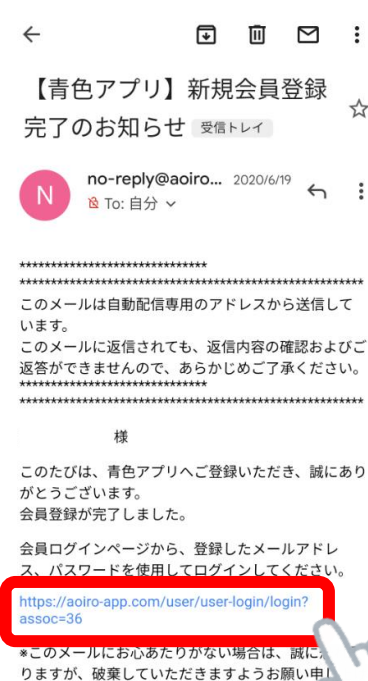
⑪メールが届いているか確認する

この画面が出たらメールを開く



入力されたメールアドレスに「新規会員登録受け付けのお知らせ」メールが届いていた方は⑫へ。
届いていない方は⑮へ。

⑫メールを開き記載の URL をタップ



⑬この画面が表示されれば初期登録完了です



⑭「青色申告会アプリを開く」をタップ

次は⑰へ進んで、ログインをしてください。



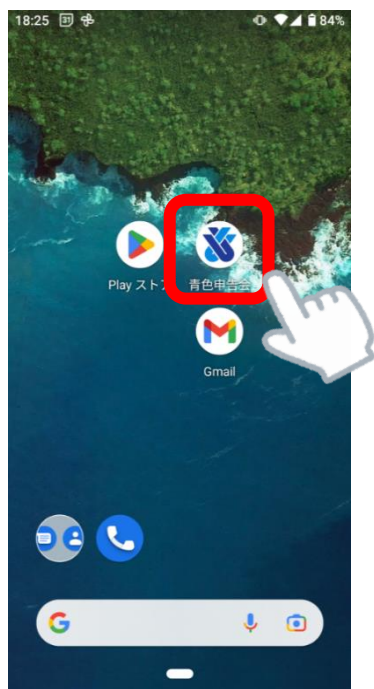
⑮メールが届かない場合は以下の原因が考えられます。

- ・入力したメールアドレスに誤りがある。
- ・迷惑メールとして扱われている。など…

登録完了できない場合は、江戸川北青色申告会までご相談ください。

◆「ログイン」をする

⑩「青色申告会」をタップ



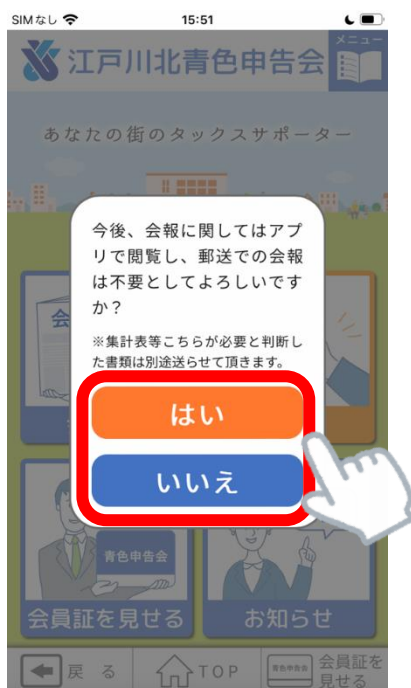
⑪「メールアドレス」「パスワード」を入力し

ログインします

初期設定で登録したものを入力します



⑫質問に回答します



⑬アプリが使えるようになりました

